# S 60.6

Speaker Stands

HI.F.

อบอุ่น นิ่งสงัด ธรรมชาติไม้แท้ Solid Wood

# S 60.6


## **Speaker Stands**

...ออกแบบเพื่อรองรับลำโพงขนาดใหญ่ และการจัดวาง พิเศษอื่นๆ โดยแผ่นบนมีขนาดใหญ่ถึง 30.คูณ40.ซม. ยก ลอยตัวจากเสาขาตั้งทั้ง 4.ต้น สามารถจัดวางให้หันหน้าออก ได้ทั้งสองด้าน ตามลักษณะของตู้ลำโพง

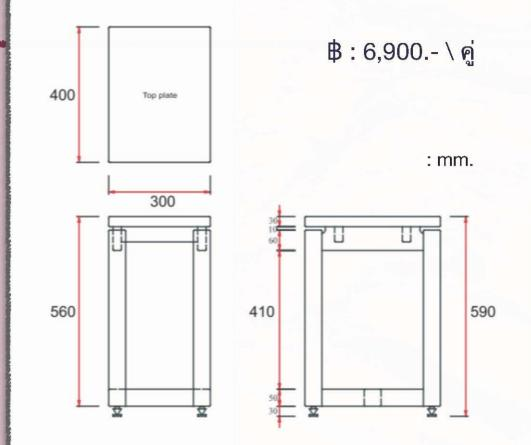


### ...ไม้จริง (Solid Wood)...

ทุกชิ้นส่วนผลิตจากไม้จริงอย่าง พิถีพิถัน ประกอบขัดแต่งและพ่น สีลงในเนื้อไม้ ให้ความแข็งแรง ทนทานตลอดอายุการใช้งาน



...เดือยแหลม Spikes... เดือยแหลม แหวนสปริงและน็อต ยึด (Spikes Stainless 8 mm.)และ จานรองทองเหลือง (Spikes Brass Shoes) ครบชุด เพื่อประสิทธิภาพที่แท้จริง



## S 60.6

### **Speaker Stands**





### ...จัดวางร่วมกับอุปกรณ์เสริม...

ตัวรองตู้ลำโพงทุกชนิด สามารถใช้จัด วางได้อย่างเหมาะสม เพื่อรองรับตู้ ลำโพงหลากหลายขนาด ความสูงรวม ของขาตั้งมีขนาดลดลงมาเพื่อการใช้ งานในลักษณะนี้ได้อย่างลงตัว ช่วยให้ ประสิทธิภาพสูงสุดของลำโพงอย่าง เป็นธรรมชาติ



### ...ลำโพงขนาดใหญ่...

สามารถจัดวางได้อย่างลงตัว ทั้ง ในแนวหน้ากว้างและแนวด้านลึก

(ในภาพ ตู้ลำโพงมีขนาดด้านหน้า 40.ซม ด้านลึก 30.ซม)







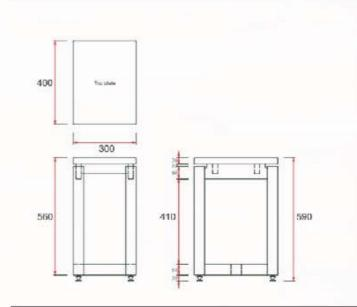




Walnut colour







Price.

= 6,900.-/pair.

Speaker Stands / Solid wood Spikes Stainless 8 mm. x 8 pcs. Spikes brass shoes x 8 pcs. Net Weight (kg) 18.00 / pair Oak colour / Walnut colour



## **Speaker Stands**

ขนาดกล่อง. 60 / 68 / 45 ซม. น้ำหนักรวมบรรจุ. = 21.กก



## <u>S 60.6</u>



**Speaker Stands** 

## **Apina Factory**

โรงงานตั้งอยู่ที่ อ.แกลง จ.ระยอง ภายในอาคารทั้ง 10 หลังทำ หน้าที่ผลิตทุกขั้นตอนครบวงจรเพื่อสินค้าของ เอพินา ทุกรุ่น ทุก แบบ จากวัตถุดิบแรกเริ่ม สู่การขึ้นรูปชิ้นส่วนไม้ ขัดตกแต่งราย ละเอียด ประกอบและพ่นมีเต็มขั้นตอน พร้อมการตรวจสอบ คุณภาพสินค้าทุกรุ่นทุกชิ้น บรรจุอย่างแข็งแรงและจัดเก็บใน คลังสินค้า โดยการผลิตทั้งหมดในโรงงานเดียวกันแห่งนี้ จึง สามารถดูแลรับผิดชอบกระบวนการผลิต สภาพแวดล้อมในการ ทำงาน ตลอดจนชุมนุมและสิ่งแวดล้อม อย่างเป็นองค์รวม

Situlina m









## APINA HOUSE

้เอฟิบาเอาส์ โชวรุมเอพนาในรูปแบบอาคารอสระ 4 ลาขาทั่วกรุงเทพ จัดแสดงผลงาน เครื่องเรือนของเอพินาทั้งหมดกรบทุกรุ่นจากทุกซีรี่ย่ ซึ่งออกแบบและผลิตทุกขั้นส่วนจาก โรงงานเอพินา อิสระเลือกชนสินค้าหลากหลายครบก้วนทุกองค่ประกอบในบ้าน









#### APINA HOUSE PINKLAO

เฉพินาเฮาส์มื่นเกล้า อาคารอิสระรีบถนบ บรมราชชนนี ซอย 6 อาคารตั้งอยู่เยื่อง เซ็นทรัลบิ่นเกล้า ก่อนถึงเมเจอร์ซินีเพล็กซ่ ประมาณ 200 ม. อาการอยู่ด้านซ้ายมือ

เปิดบริการทุกวัน 9.00-19.00 บ. Tel : 02-886-4388 ต่อ 777

#### APINA HOUSE BANGNA

เฉพินาเฮาส์บางนา อาการอิสระริมถนน บางนาดราด ตั้งอยู่ก่อนถึงเซ็บทรัสมางนา ประมาณ 200 ม. อาการติดกับโชว์รูมรถยนต BMM เยอรมันออโต้

เปิดบริการทุกวัน 10.00-19.00 น. Tel : 02-396-0588

#### APINA HOUSE RATCHADA

เอพินาเฮาส์รัชดา ติดสถานี MRT ห้วยชวาง (ประตุทางออกที่ 4) อาคารตั้งอยู่ใกล้สี่แยก ห้วยขวาง เข้าทางรัชดาชอย II ตรงเข้ามา 300 ม. อาการอยู่ช้ายมือรับถนนรัชดาภิเษา

เปิดบริการทุกวัน 10.00-19.00 น. Tel : 02-692-6000

#### APINA FACTORY OUTLET

เอพินาเอาท์เลท พุทธมณฑลสาย 5 พบสินก้า ราคาพิเคษจากโรงงาบเอพินา ตั้งอยู่บนถนน พุทธมณฑลสาย 5 ตรงเข้ามาจากถนนใหญ่ ประมาณ 4.5 กม. อาคารอยู่ด้านซ้ายมือ

เปิดบริการทุกวับ 9.00-18.00 บ. Tel : 02-311-7600 ต่อ 15

www.apinafurniture.com

