



MITSUBISHI
ELECTRIC

Changes for the Better

HAND DRYER

for a greener tomorrow



Jet Towel™

2019-01

MADE IN JAPAN

ใหม่

กะทัดรัด
ลงตัวกับทุกที่

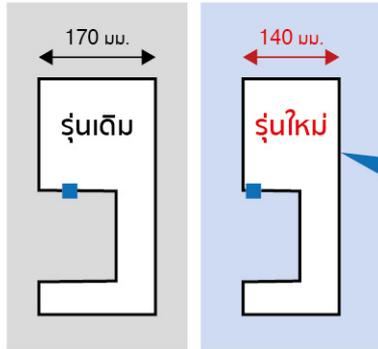
ที่สุดของนวัตกรรมเครื่องเป่ามือพลังลม

NSF®

คุณสมบัติของ Jet Towel Mini รุ่นใหม่

ลงตัว ในทุกที่

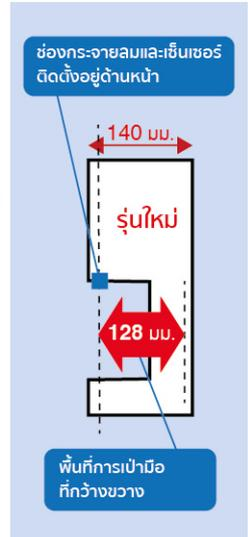
Jet Towel Mini รุ่นใหม่ ออกแบบให้เพียวบางกว่า เมื่อเทียบกับรุ่นเดิม เพื่อให้ลงตัวกับห้องน้ำขนาดเล็ก ซึ่งมีเนื้อที่ติดตั้งจำกัด



บางเพียง **140 มม.*1**
ลดลง
ประมาณ 17%*2

เพิ่มพื้นที่การใช้งาน ได้อย่างจุใจ

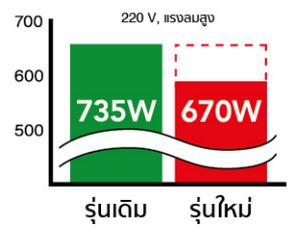
ในขณะที่ตัวเครื่องมีความกะทัดรัด แต่เครื่องรุ่นใหม่นี้ ยังมีพื้นที่การเป่ามือกว้างขวาง ด้วยความลึก 128 มม. ช่องกระจายลมและเซ็นเซอร์ ติดตั้งอยู่ทางด้านหน้า (*3) เพื่อให้มือแห้งเร็วโดยไม่สัมผัสกับตัวเครื่อง



ทรงประสิทธิภาพ ประหยัดพลังงานยิ่งกว่า ง่ายต่อการทำความสะอาด

ลดการใช้พลังงาน

ลดการใช้พลังงานลงประมาณ 9% (*4) โดยประสิทธิภาพในการเป่ามือยังคงเดิม



ออกแบบ เพื่อสุนนามัยที่ดี

สามารถถอดถาดรองและถังน้ำทิ้ง ออกมาทำความสะอาดได้ง่าย เพื่อลดการสะสมของสิ่งสกปรก



*1 : ส่วนบนของตัวเครื่อง (เหนือพื้นที่สอดมือ) มีความหนา 139 มม. และส่วนหนาค้าง (ถังน้ำทิ้ง) มีความหนา 143 มม.
*2 : เปรียบเทียบกับรุ่นเดิม JT- MC206GS-W-E
*3 : ระยะห่างจากด้านหน้าของตัวเครื่อง ถึงช่องกระจายลม คือ 8 มม.
*4 : เปรียบเทียบกับรุ่นเดิม JT- MC206GS-W-E ที่ 220V (แรงลมสูง)

ข้อมูลจำเพาะ

ชื่อรุ่น	กระแสไฟฟ้า (50/60 Hz)	ระดับ	ความร้อน	ระยะเวลาเป่าแห้ง *1 (วินาที)	การใช้ไฟฟ้า (วัตต์)	ระดับเสียง*2 (เดซิเบล)	รูปแบบการทำงาน	ชนิดมอเตอร์	คุณสมบัติด้านสุนนามัย	ขนาดตัวเครื่องภายนอก (มม.)	น้ำหนัก (กก.)	ความจุถังน้ำทิ้ง (ลิตร)
Jet Towel Mini JT-MC205LS-W-NE	220-240V 50/60 Hz	High	On	4-8	670-750	60-62	3 รูปแบบ HI/STD/LO	Commutator motor	- วัสดุเคลือบสารป้องกันแบคทีเรีย - มาตรฐาน NSF - สามารถทำความสะอาดด้วยแอลกอฮอล์ได้	ความกว้าง:245 ความหนา:143(*3) ความสูง:470	4	0.6
			Off		440-520							
		Standard	On	5-9	590-670							
			Off		360-430							
		Low	On	8-13	460-500							
			Off		230-270							

*1 : เวลาที่ใช้ในการลดปริมาณน้ำให้แห้งเหลือ 150 มก.หรือน้อยกว่า ต่อการเป่ามือ (การศึกษายาขย) *2 : เหน้การวัดเสียงทำขึ้นในห้องที่ปราศจากเสียงสะท้อน ในระยะห่าง 2 ม. *3 : ส่วนหนาค้าง (ถังน้ำทิ้ง)

รายละเอียดข้อมูลจำเพาะข้างต้น อาจเปลี่ยนแปลงได้โดยไม่ต้องแจ้งให้ทราบล่วงหน้า Specification subjects to change without prior notice.



for a greener tomorrow

Eco Changes คือ เป็นการแสดงจุดยืนของกลุ่มบริษัท ในด้านการจัดการสิ่งแวดล้อม โดยผ่านหลากหลายธุรกิจ เราจะช่วยเป็นแรงสนับสนุนเพื่อสร้างสังคมที่ยั่งยืนให้กลายเป็นจริง



เลือกซื้อผลิตภัณฑ์มีตซูบิชิ อิเล็กทริก ได้ที่ร้านตัวแทนจำหน่ายมีตซูบิชิ อิเล็กทริกทั่วประเทศ

บริษัท มีตซูบิชิ อิเล็กทริก กันยงวัฒนา จำกัด
MITSUBISHI ELECTRIC KANG YONG WATANA CO.,LTD.
28 ถนนกรุงเทพทริศา แขวงหัวหมาก เขตบางกะปิ กรุงเทพฯ 10240
โทร 0-2763-7000 โทรสาร 0-2379-4759-62
โทรสาร ศูนย์บริการ 0-2379-4757, 0-2379-4763
www.mitsubishi-kyw.co.th



ศูนย์บริการ MITSUBISHI ELECTRIC ได้รับการรับรองมาตรฐานสากลระบบคุณภาพ ISO 9001 : 2008 แห่งแรกในประเทศไทย